



eClass App
手機應用程式
家長使用手冊
(IP 中學版適用)



什麼是eClass App

eClass App 是一個手機應用程式，能夠讓學校迅速把學生資訊傳實時傳遞給家長。家長亦可以利用這程式簡單容易地了解子女和學校最新消息。

○ 為何使用eClass App?

- ✓ 方便
- ✓ 簡單
- ✓ 直接
- ✓ 即時
- ✓ 容易管理和使用





安裝篇




安裝部份 (Android)

到Play Store

搜尋" eClass"

安裝eClass App



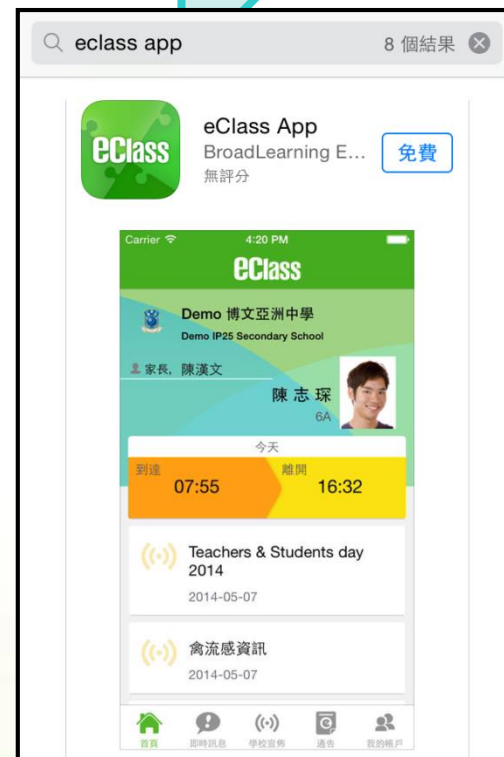




安裝部份 (iOS)

到App Store

搜尋“ eClass”

安裝eClass App





安裝部份

家長手機首次登入



學校

家長登入名稱

密碼

登入

v1.46.4.i.pro.15.08.07

輸入學校名稱：
東華三院辛亥年總理中學

輸入家長戶口名稱：
e.g. shd17131p
17131 為子女之入學編號
(亦印於學生證上)

輸入戶口密碼：
學生監護人「**緊急聯絡電話**」
(多為學生監護人的手提電話)
建議首次登入後**即更改密碼**
(本指引附相關報駁)

按「增加帳戶」



安裝部份 (iOS)

由**2015年2月**開始，
新推出版本的 Apps 將
只支援 iOS 7或以上

而 iOS 6.x 的客戶必須升級至 iOS 7 或 8 方可更新
Teacher App, Parent App



eClass App 功能



1. 即時訊息
2. 學校宣佈
3. 電子通告
4. 考勤紀錄
5. 請假
6. 校曆表
7. 家課表
8. 繳費紀錄
9. 小組訊息
10. 學校資訊

個別模組需要學校開放權限，家長才可使用



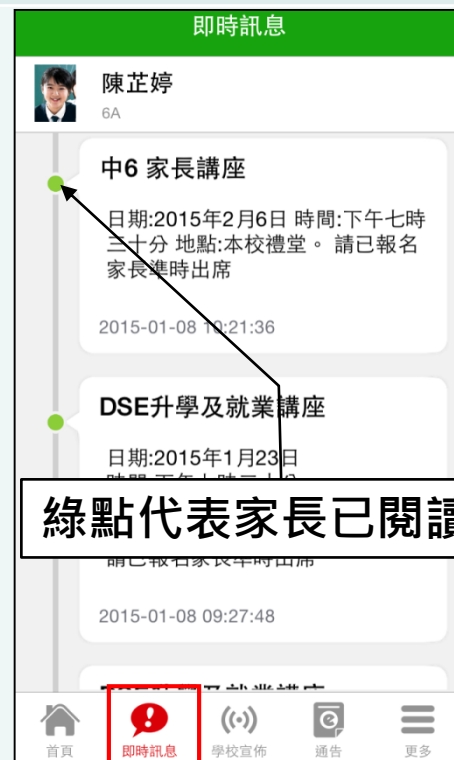
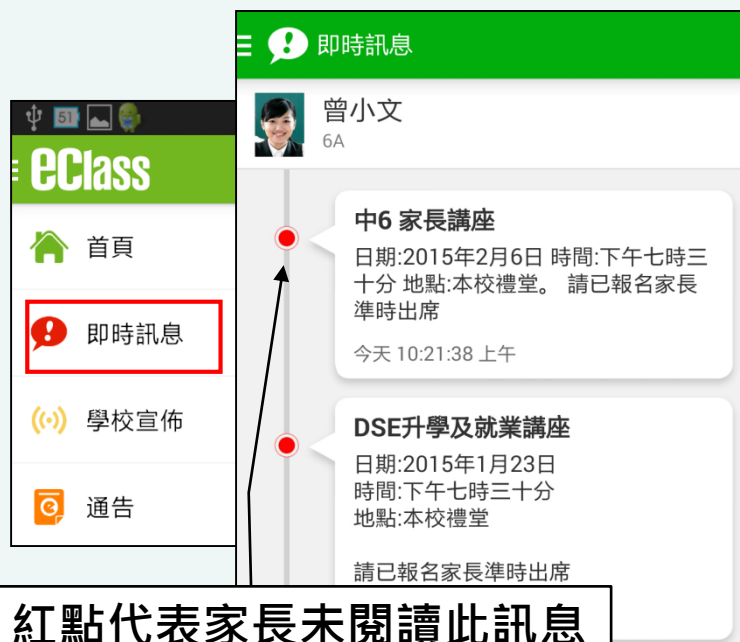
Android

iOS

即時訊息
推播通知
手機效果



即時訊息
手機檢視
(可檢視過
去已閱的
即時訊息)





即時訊息 (Push Message)還包括

1. 學校宣佈通知 (家長效果)
2. 新通告提示
3. 簽署電子通告確認通知
4. 欠交電子通告提示
5. 學生到校/離校通知
6. 學生缺席/早退/遲到提示
7. 學生欠交功課提示
8. 小組訊息提示

請注意：每間學校將按需要選用不同模組及功能，上述即時訊息非必然應用於每所學校，詳情請向校方查詢。

Android

iOS

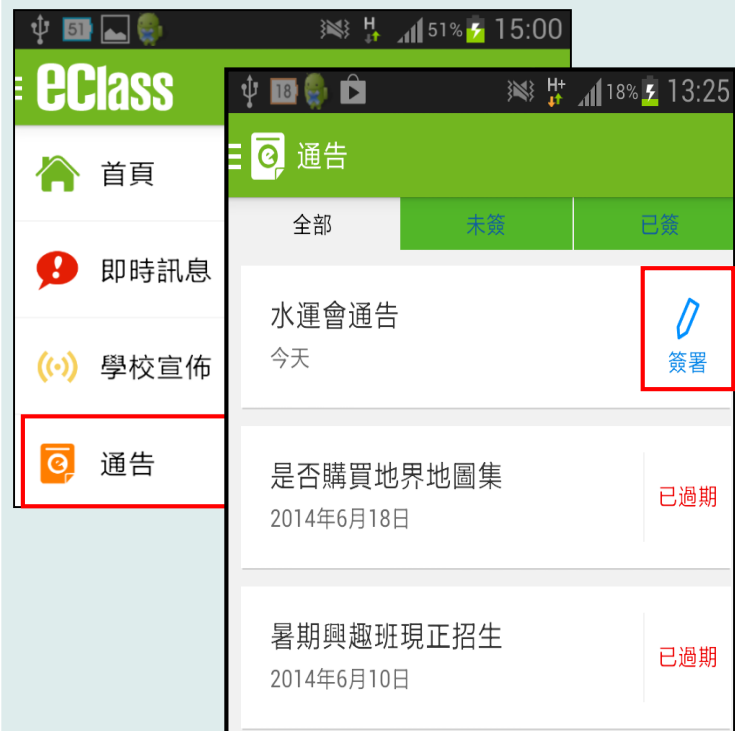
按左上方「目錄」>「學校宣佈」，檢視學校宣佈紀錄。

按下方「學校宣佈」，檢視學校宣佈紀錄。



Android

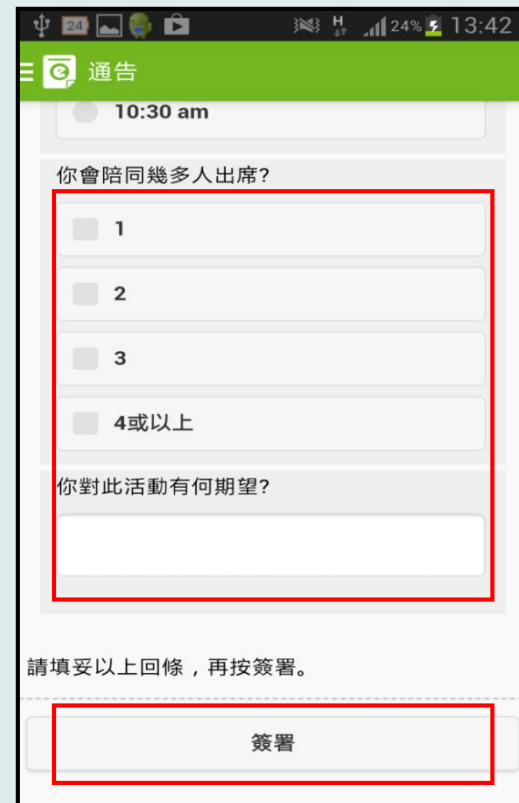
1. 於「目錄」按「通告」2. 按「簽署」3. 推至頁面底部



3. 推至頁面底部



4. 填寫選擇 5. 按「簽署」

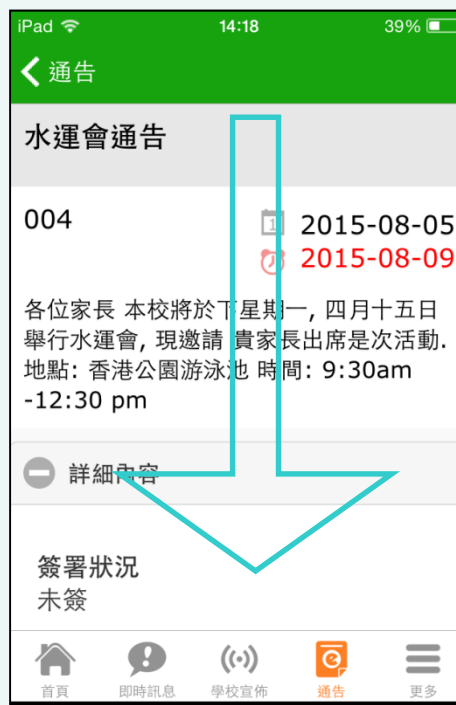


iOS

1. 於下方「目錄」按「通告」
2. 按「簽署」



3. 推至頁面底部



4. 填寫選擇
5. 按「簽署」



eClass 考勤紀錄(eAttendance)



學校暫未購置使用


(家長效果)

Android

檢視是日考勤紀錄

詳細考勤紀錄：於「目錄」按「考勤紀錄」>檢視詳細考勤紀錄

首頁

 Training 博文亞洲中學
Training IP25 Secondary School

家長, 陳文軒

陳芷婷
6A

今天

到達 07:45 (準時) 離開 ---

香港進入冬季流感季節
2015年1月8日

香港進入冬季流感季節
2015年1月8日

Winter Uniform

eClass

首頁

即時訊息

學校宣佈

通告

考勤紀錄

考勤紀錄

5/2014 6/2014

總上課日數 2

遲到 0 外出 0
早退 0 缺席 0

日期	出入時間	狀態	遲到分鐘
23	上午 07:45:00 - - 下午 - - -		
9	上午 - - - 下午 - - -		

eClass 考勤紀錄(eAttendance)



學校暫未購置使用


(家長效果)

iOS

檢視是日考勤紀錄

詳細考勤紀錄：按「更多」>「考勤紀錄」>檢視詳細考勤紀錄


**Training 博文亞洲中學**
Training IP25 Secondary School
家長, 陳文軒
陳芷婷 6A
今日
到達 10:25 (準時) 離開 ---
學生到校
2015-01-16
接納請假申請通知
Leave Application

更多

 考勤紀錄 >
 請假 >
 校曆表 >
 家課表 >
 繳費紀錄 >
 小組通訊 >
 學校資訊 >

 首頁  即時訊息  學校宣佈  通告  更多

3 上午1:51 66%
更多 考勤紀錄 今日
7/2014
總上課日數 1 遲到 0 外出 0
早退 0 缺席 0
日期 出入時間 狀態 遲到分鐘
3 上午 08:00:59 - -
下午 - - -


請假(家長手機申請) 學校暫未購置使用

← 考勤紀錄

請假

校曆表


Android

按此  新增 > 輸入日期 > 輸入請假原因 > 按「呈送」



The Android app interface shows a green header with a menu icon and the text '請假'. A red box highlights a '+' icon in the top right corner. Below the header, there are two entries for leave requests. The first entry is for '2014-11-19 (三)' with the reason 'Sick' and a status of '已接納'. The second entry is for '2014-08-04' with the reason 'Sick' and a status of '已接納'. A calendar widget is shown at the bottom, with the date '14' highlighted. A red box highlights the '呈送' (Submit) button at the bottom right.

iOS

按此  新增 > 輸入日期 > 輸入請假原因 > 按「呈送」



The iOS app interface shows a green header with a menu icon and the text '請假'. A red box highlights a '+' icon in the top right corner. Below the header, there are two entries for leave requests. The first entry is for '2014-11-19 (週三)' with the reason 'Sick' and a status of '已接納'. The second entry is for '2014-08-04 (週一)' with the reason 'Sick' and a status of '已接納'. A calendar widget is shown at the bottom, with the date '14' highlighted. A red box highlights the '呈送' (Submit) button at the bottom right.

請假(家長手機申請) 學校暫未購置使用


(家長效果)

	Android	iOS
待批核的請假申請		
已批核的請假申請		
批核後會看到即時訊息		

校曆表(School Calendar)

(家長效果)



Android

iOS

於左上方「目錄」按「校曆表」，檢視校曆表

按右下方「更多」>「校曆表」，檢視校曆表

The Android app interface shows the 'eClass' logo at the top left. Below it is a sidebar menu with options: 首頁 (Home), 即時訊息 (Real-time Messages), 學校宣佈 (School Announcements), 通告 (Notices), 考勤紀錄 (Attendance Record), 請假 (Request Leave), and 校曆表 (School Calendar). The '校曆表' option is highlighted with a red box. The main content area displays a calendar for June 2014, with dates 1 through 30. Below the calendar, there are three events listed: 端午節 (Dragon Boat Festival) on June 2nd, and two instances of '中一至中五考試週' (Primary 1 to Secondary 5 Exam Week) on June 5th and 6th.

The iOS app interface shows the 'eClass' logo at the top left. Below it is a sidebar menu with options: 更多 (More), 校曆表 (School Calendar), and 今日 (Today). The '校曆表' option is highlighted with a red box. The main content area displays a calendar for June 2014, with dates 1 through 30. Below the calendar, there are three events listed: 端午節 (Dragon Boat Festival) on June 2nd, and two instances of '中一至中五考試週' (Primary 1 to Secondary 5 Exam Week) on June 5th and 6th.

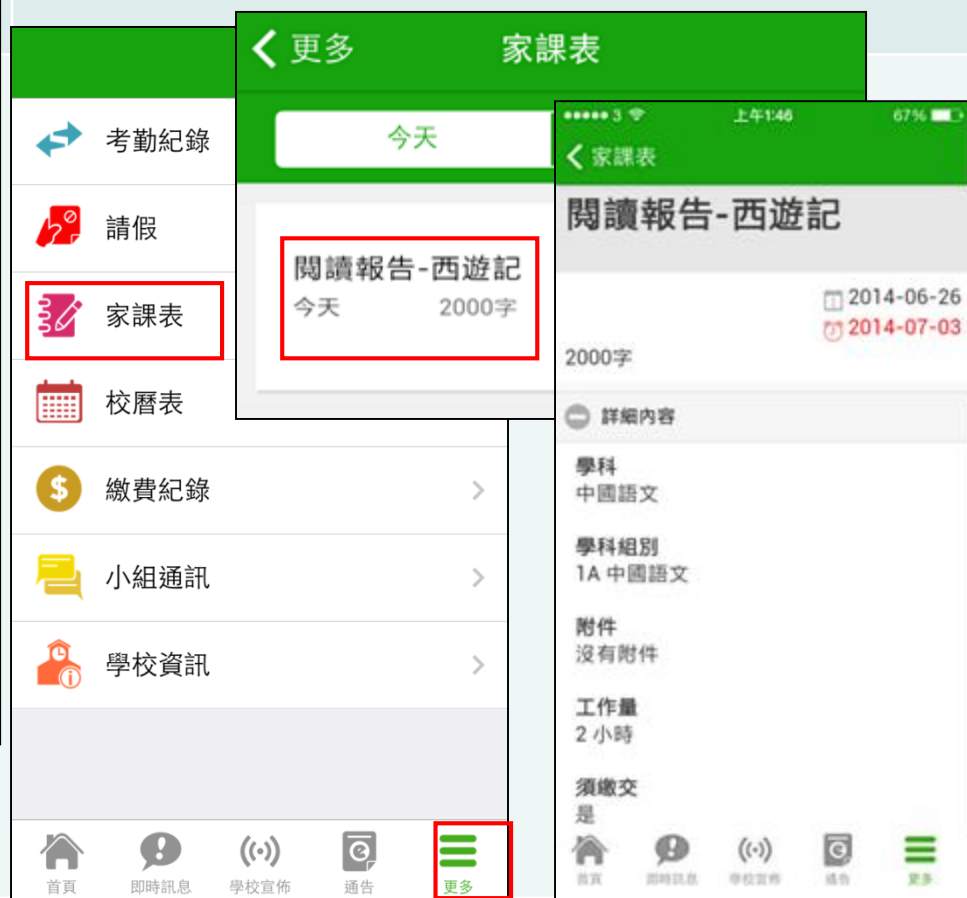
Android

於左上方「目錄」按「家課表」，檢視家課表



iOS

按右下方「更多」>「家課表」，檢視家課表



繳費紀錄(ePayment)

學校暫未購置使用



(家長效果)

iOS

按右下方「更多」>「繳費紀錄」檢視。

檢視戶口結存及待繳款項

檢視戶口結存及交易紀錄



繳費紀錄(ePayment)

學校暫未購置使用



(家長效果)

Android

於左上方「目錄」按「繳費紀錄」，檢視繳費紀錄。

檢視戶口結存及待繳款項

檢視戶口結存及交易紀錄



小組訊息(Group Message) (家長效果)

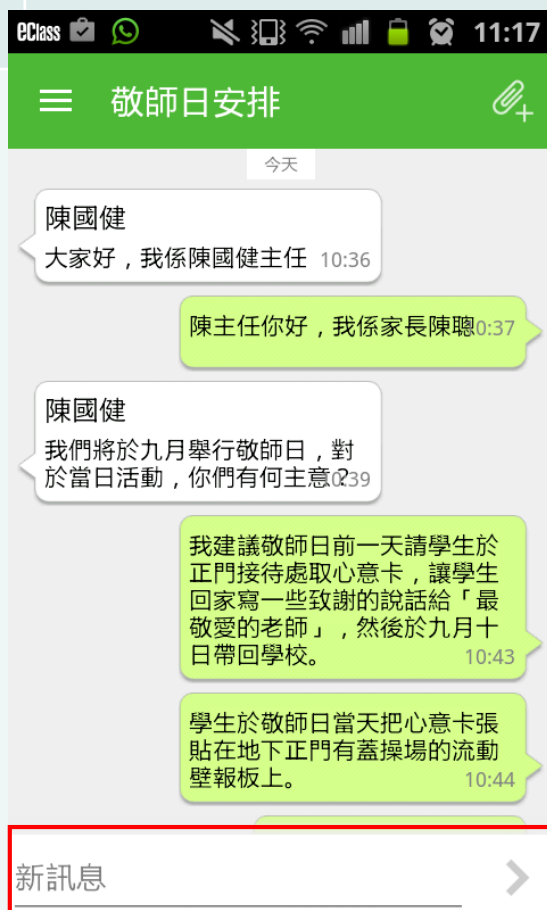
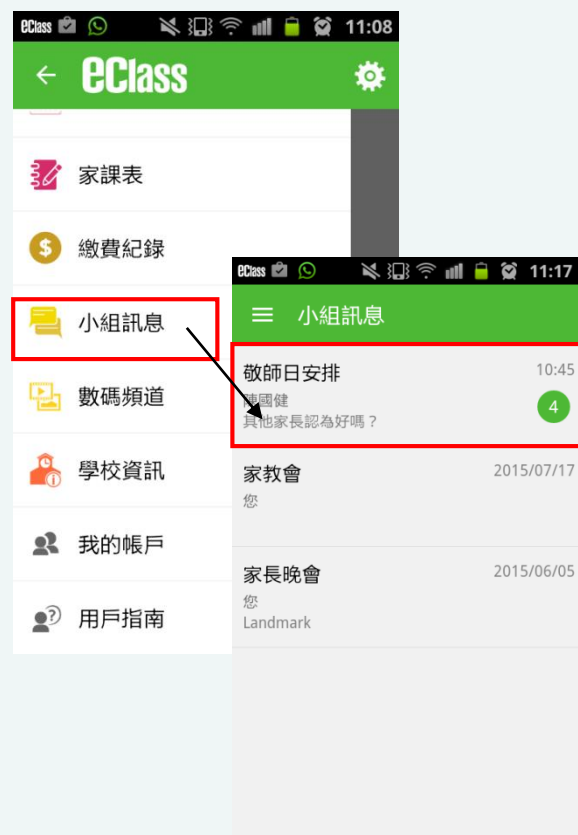


Android

1. 於「目錄」按「小組訊息」，選擇小組名稱進入。

2. 檢視或輸入訊息內容。

3. 按電話目錄鍵(Android)>「小組資訊」，檢視小組組員。

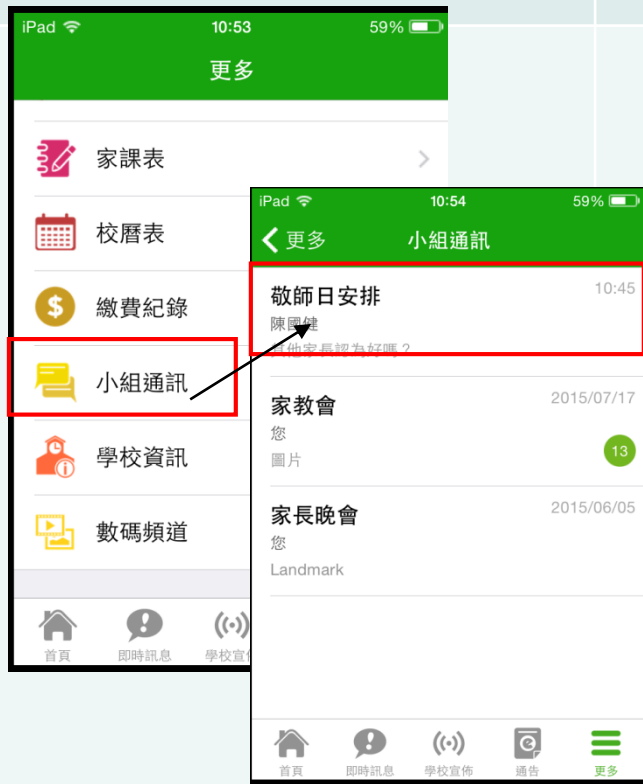


小組訊息(Group Message) (家長效果)

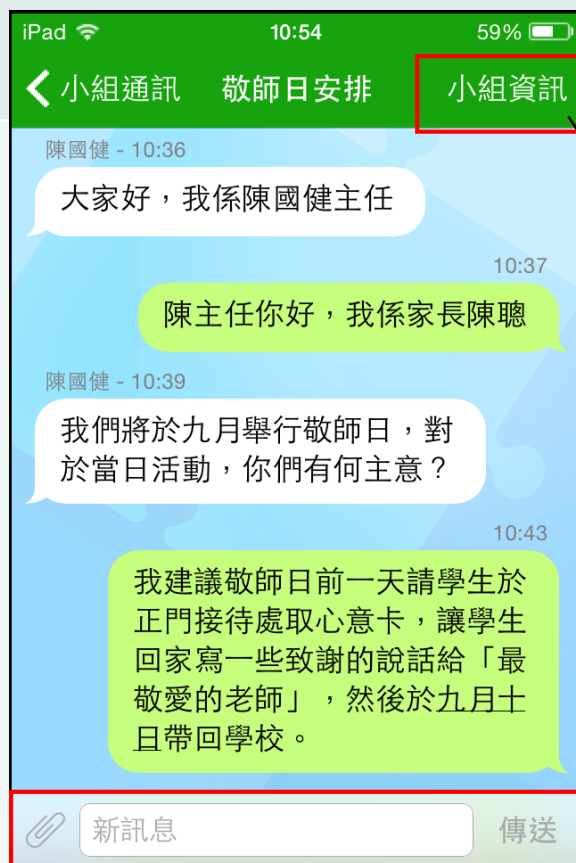


iOS

1. 按右下方「更多」>「小組通訊」，選擇小組名稱進入。



2. 檢視或輸入訊息內容。

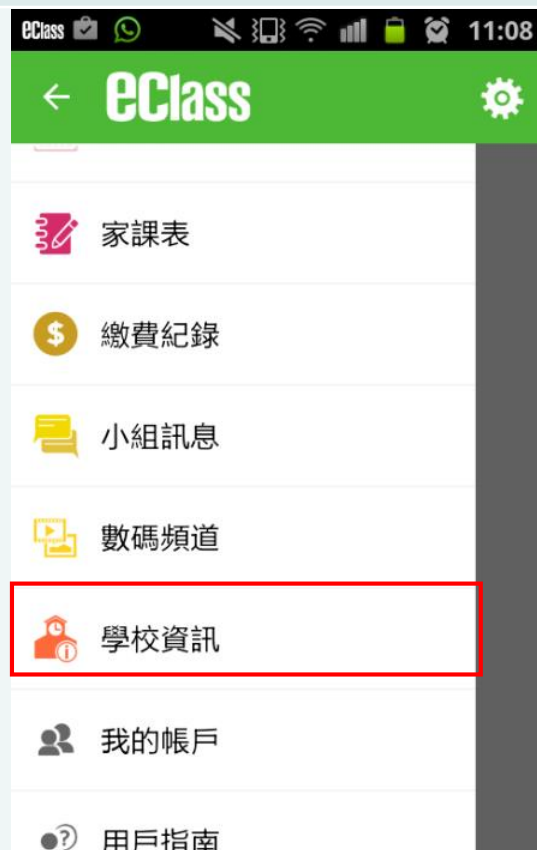


3. 按右上方的「小組資訊」檢視小組組員。



Android

1. 於「目錄」按「學校資訊」



2. 選擇項目進入



3. 檢視學校不同的資訊



iOS

1. 按右下方「更多」>
「學校資訊」



2. 選擇項目進入



3. 檢視學校不同的資訊




我的帳戶(My Accounts)

登出/刪除



Android

按左上方「目錄」>「我的帳戶」，
按 ，然後選擇「登出/刪除」。



iOS

按右下方「更多」>「我的帳戶」，由右至左
滑動學校橫額，然後選擇「登出/刪除」。



我的帳戶(My Accounts)



新增帳戶



(家長效果)

Android

如你要新增帳戶，按左上方「目錄」>「我的帳戶」，再按右上方+號新增帳戶。



iOS

如你要新增帳戶，按下方「更多」>「我的帳戶」，再按右上方+號新增帳戶。



Android

於左上方按「目錄」>「用戶指南」，瀏覽相關指南。

eClass	用戶指南
小組訊息	加入不同帳戶
學校資訊	轉換帳號
我的帳戶	語言設定
用戶指南	登出/ 刪除
	更改密碼
	常見問題

iOS

按右下方「更多」>「用戶指南」，瀏覽相關指南。

更多	用戶指南
我的帳戶	加入不同帳戶
用戶指南	轉換帳號
授權協議	語言設定
關於我們	登出/ 刪除
	更改密碼
	常見問題

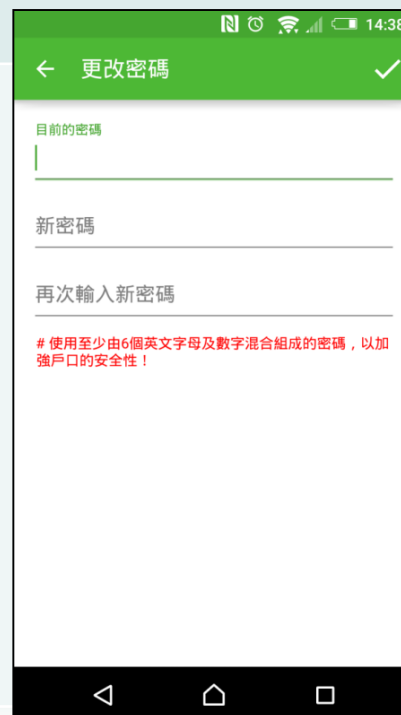
更改密碼(Change Password) (家長效果)



家長如需更改密碼，可透過eClass App或桌面電腦到eClass 平台更改

Android

1. 於「我的帳戶」，按學校名稱的右面3 點圖案，再按「更改密碼」
2. 輸入目前的密碼、新密碼，然後再次輸入新密碼，按✓





更改密碼(Change Password) (家長效果)



家長如需更改密碼，可透過eClass App或桌面電腦到eClass 平台更改

iOS

- 1.於「我的帳戶」，從學校名稱的右面推向左邊，再按「更改密碼」
3. 輸入目前的密碼、新密碼，再次輸入新密碼，按「確定」。






更改密碼(Change Password) (家長效果)

家長如需更改密碼，可透過eClass App或桌面電腦到eClass 平台更改

eClass平台

1. 進入eClass後，於右上方按  進入我的戶口
2. 選擇左面清單中的「戶口」>「登入密碼」
3. 請按照指示輸入舊密碼一次，然後輸入新密碼一次並再確認新密碼



個人資料

內聯網帳號

eClass 帳戶碼

英文姓名

中文姓名

別名

性別

戶口 ▾

- 個人資料
- 聯絡資料
- 留言
- 登入密碼

用戶登入紀錄



登入密碼

舊密碼 *

新密碼 *

確認新密碼 *

完

多謝選用eClass App

如忘記密碼請致電校務處重設

如有問題，歡迎電郵至

support@broadlearning.com

或致電客戶服務熱線 3913 3211